

CHAMADA CNPq/MCTI/FNDCT Nº 05/2022

SEMANA NACIONAL DE CIÊNCIA E TECNOLOGIA

MANUAL DE SUBMISSÃO DE PROPOSTAS

O Conselho Nacional de Desenvolvimento Científico e Tecnológico – CNPq e o Ministério da Ciência, Tecnologia e Inovações – MCTI tornam pública a presente Chamada, que será executada com recursos do Fundo Nacional de Desenvolvimento Científico e Tecnológico – FNDCT, disponibilizam abaixo as orientações de submissão de propostas na Plataforma Carlos Chagas.

1 – Chamada e demais informações

Os dispositivos gerais da chamada, e demais informações, encontram-se no portal do CNPq, na aba “Chamadas – Abertas”, ou pelo endereço abaixo:

https://memoria2.cnpq.br/chamadaspublicas?p_p_id=resultadosportlet_WAR_resultadoscnpqportlet_INSTANCE_0ZaM&filtro=abertas&detalha=chamadaDivulgada&idDivulgacao=10665

2 – Plataforma Lattes

Para a submissão de propostas para qualquer chamada do CNPq é pré-requisito a inscrição de um perfil na Plataforma Lattes, cujo login e senha devem ser os mesmos para acessar a Plataforma Carlos Chagas (onde efetivamente é feita a submissão de proposta em chamada). Trata-se da "Conta CNPq", a ser utilizada para todas as plataformas.

Caso ainda não possua currículo na Plataforma Lattes, acesse o link abaixo e vá em "castrar novo currículo" no menu à esquerda:

<https://lattes.cnpq.br/>

3 - Plataforma Carlos Chagas

Acesse o link:

<https://carloschagas.cnpq.br/>

3.1 - Identificação do usuário:



Uma conta **CNPq** garante a identificação de cada pesquisador que acessa os serviços digitais do CNPq.

Crie sua conta CNPq

Identifique-se com

Número do CPF

As credenciais de acesso são as mesmas utilizadas no Currículo Lattes. Caso não lembre se possui uma conta, digite o número do seu CPF mesmo assim para verificar.

CPF

Digite seu CPF

Continuar

Outras opções de identificação:

E-mail (Servidores do CNPq ou Estrangeiros)

Entrar com gov.br

Atenção para o lembrete destacado abaixo:



Uma conta **CNPq** garante a identificação de cada pesquisador que acessa os serviços digitais do CNPq.

Crie sua conta CNPq

Identifique-se com

Número do CPF

As credenciais de acesso são as mesmas utilizadas no Currículo Lattes. Caso não lembre se possui uma conta, digite o número do seu CPF mesmo assim para verificar.

CPF

Digite seu CPF

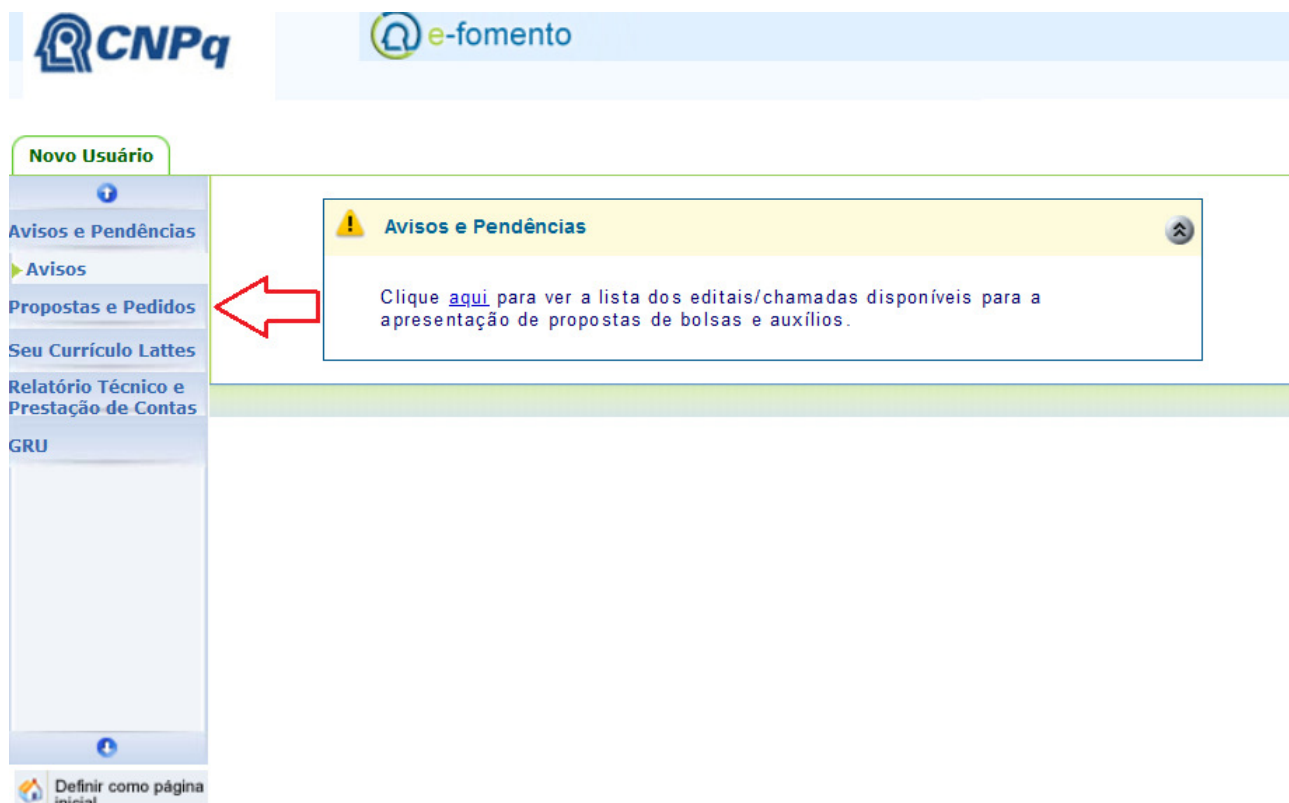
Continuar

Outras opções de identificação:

E-mail (Servidores do CNPq ou Estrangeiros)

Entrar com gov.br

3.2 - Clique em "Propostas e pedidos" no menu à esquerda:



3.3. Identifique as três linhas de fomento da chamada e clique sobre a que for submeter a proposta:



3.4 - Confira a linha de fomento selecionada no cabeçalho do formulário eletrônico:

Avisos e Pendências

Propostas e Pedidos

Novos

Submetidos

Reconsideração

Prorrogação

Seu Currículo Lattes

Relatório Técnico e Prestação de Contas

GRU

Definir como página inicial


Formulário de Propostas - CHAMADA CNPQ/MCTI/FNDCT Nº 05/2022 - Linha B - Eventos de Abrangência Intermunicipal

Instruções

1. O formulário e o(s) anexo(s) deverão conter todas as informações solicitadas na norma da "modalidade"
2. O tamanho do(s) arquivo(s) a ser(em) anexado(s) está limitado a 1 Mb, e o formato permitido é: .pdf
3. Para anexar arquivos clique no botão Procurar, selecione o arquivo desejado e em seguida clique no botão Anexar.
4. Para salvar parcialmente, clique no botão Salvar, na parte inferior da página.
5. Ao finalizar o preenchimento, clique no botão Enviar Para o CNPq, na parte inferior desta página. Só então o formulário será enviado eletronicamente à base de dados do CNPq.
6. Para acompanhar o andamento da solicitação, utilize a opção Propostas e Pedidos - Submetidas.


PROPOSENTE

CPF: 0044.1888455

Nome Completo: [nome] 

Membros de equipe

Função	Doc. Ident.	Titulação Max.	Nome	Instituição
Coordenador	[identificação]	Master	[nome]	Conselho Nacional de Desenvolvimento Científico e Tecnológico

Antes de adicionar membros à equipe, clique no ícone  para complementar as informações relacionadas à sua atuação no projeto.

Adicionar Membro De Equipe

Trabalho de Pesquisa

Título do Projeto (Em Português):

Título do Projeto (Em Inglês):

3.5. Após preencher todos os campos, clique em "Salvar". Atenção para o aviso: o envio do formulário só é feito após clicar em "Enviar":

Definir como página inicial

Total - Custeio e Capital R\$ 50,00

Declaração

O solicitante declara formalmente que:

- a) tem pleno conhecimento da Chamada em que eventualmente se baseia esta solicitação bem como das regras e normas do CNPq relacionadas à modalidade de auxílio pleiteada (<https://www.gov.br/cnpq/pt-br/acao-a-informacao/bolsas-e-auxilios>);
- b) tem garantias da instituição sede do projeto de que disporá de condições básicas operacionais para a execução do objeto da solicitação;
- c) tem conhecimento de que deverá prestar contas dos recursos obtidos dentro dos prazos e normas do CNPq;
- d) declara que, sendo o caso, deu conhecimento a todos os membros listados nesta solicitação dos termos da presente declaração e que dispõe da concordância formal deles;
- e) que seu currículo Lattes está atualizado;
- f) responde pela veracidade de todas as informações contidas na presente solicitação e no seu currículo Lattes.

(Declaração feita em observância aos artigos 297-299 do Código Penal Brasileiro).

☒ Li e estou de acordo com a declaração acima

Atenção! Esta solicitação só será aceita quando enviada em definitivo. O botão Salvar grava as informações mas não as envia.

Avisos e Pendências

Propostas e Pedidos

Novos

Submetidos

Reconsideração

Prorrogação

Seu Currículo Lattes

Relatório Técnico e Prestação de Contas

GRU

Definir como página inicial

Formulário de Propostas - CHAMADA CNPQ/MCTI/FNDCT Nº 05/2022 - Linha B - Eventos de Abrangência Intermunicipal

Instruções

1. O formulário e o(s) anexo(s) deverão conter todas as informações solicitadas na norma da "modalidade"
2. O tamanho do(s) arquivo(s) a ser(em) anexado(s) está limitado a 1 Mb, e o formato permitido é: .pdf
3. Para anexar arquivos clique no botão Procurar, selecione o arquivo desejado e em seguida clique no botão Anexar.
4. Para salvar parcialmente, clique no botão Salvar, na parte inferior da página.
5. Ao finalizar o preenchimento, clique no botão Enviar Para o CNPq, na parte inferior desta página. Só então o formulário será enviado eletronicamente à base de dados do CNPq.
6. Para acompanhar o andamento da solicitação, utilize a opção Propostas e Pedidos - Submetidas.

PROPONENTE

CPF:

Nome Completo:

Membros de equipe

Função	Doc. Ident.	TI
Coordenador	99114038153	M

Trabalho de Pesquisa

Título do Projeto

(Em) Testando submissão

Sucesso

• Formulário salvo com sucesso! Favor visualizar (botão Imprimir) o seu formulário antes de enviá-lo.

Atenção! Para que a sua proposta seja registrada é necessário, após a conclusão do preenchimento, clicar no botão enviar ao CNPq.

OK

3.6. Após clicar em "Enviar" e a devida confirmação, é disponibilizado o recibo de envio do formulário:

Avisos e Pendências

Propostas e Pedidos

Novos

Submetidos

Reconsideração

Prorrogação

Seu Currículo Lattes

Relatório Técnico e Prestação de Contas

GRU

Definir como página inicial

Formulário de Propostas

Formulário enviado com sucesso

[clique aqui](#) para gerar o recibo de envio do formulário.

↑